















# Debian - The universal operation system

Hier werden sämtliche Erkenntnisse und Lösungswege zu verschiedenen Konfigurationen unter Debian Dokumentiert und gespeichert. Alle Anleitungen wurden für **Debian Jesse & Ubuntu 16.04** verfasst.

## Übersicht

	<a href="#">Reops Debian</a>	Wie das wichtige Debian Repositories hinzugefügt werden.
	<a href="#">SSH Server</a>	Konfiguration von SSH auf Debian / Ubuntu 16.04.
	<a href="#">NTP Zeitserver</a>	Wie man eine NTP Zeitsynchronisation unter Debian / Ubuntu 16.04 einrichtet.
	<a href="#">DNS / DHCP Server</a>	Konfigurieren von DHCP und DNS in Debian.
	<a href="#">Storage Server</a>	Bereitstellung eines Storage Servers via NFS oder iSCSI.
	<a href="#">Virtualization</a>	Virtualization unter Debian / Ubuntu mit KVM.
	<a href="#">Web Server</a>	Konfiguration eines kompletten Webserver; Apache 2.4, PHP, MariaDB, etc..
	<a href="#">Database Server</a>	Installation, Konfiguration und Härtung von MariaDB
	<a href="#">FTP Server</a>	Eigener FTP Server unter Debian / Ubuntu 16.04 aufsetzen und Konfigurieren.
	<a href="#">Samba Server</a>	Eigener Samba-File Server unter Debian Konfigurieren und bereitstellen
	<a href="#">Mail Server</a>	Postfix Mailserver Installation, Konfiguration und Härtung
	<a href="#">Proxy Server</a>	Reverse Proxy und Squid Proxy Installation. Mit SSL Verschlüsselung
	<a href="#">Monitoring</a>	Best Practise für System Monitoring auf Debian
	<a href="#">Weiteres</a>	Alles Andere, welches nicht bereits in den oberen Kategorien zugeteilt wurde.

## Externe wiki Links:

- Für Ubuntu 16.04 -> <https://wiki.blackgate.org/linux>
- Für Debian Jessie -> <https://wiki.blackgate.org/linux>
- <https://wiki.debian.org/de/>
- <https://wiki.ubuntuusers.de/Startseite/>

Last update: **2017/02/06 12:26**